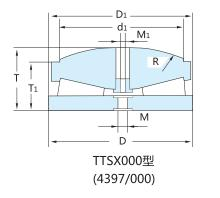
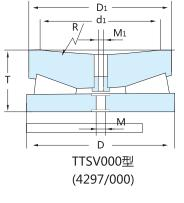


轴径 Basic Size					外形尺了 Dimensi				代号 Code	轴向载 负荷	质量 Mass
d mm	D	$D_1$	т	Tı	dı	R	М	$M_1 r_{min}$		kg	kg
100	100	98	37	32	87	250	M8	1.5	4397/100		
120	120	118	45	38	105	300	M10	1.5	4397/120	1635	3.3
150	150	148	55	47	127	457	M12	1.6	4397/150	2325	6.3
	150	148	55	47	127	550	M12	1.6	4397/150K	2325	6.3
	150	148	48		127	228.6	M12	1.6	4297/150	2325	5.7
175	175	173	62	53	152	457	M12	1.6	4397/175	3223	9.6
	175	173	62	53	152	550	M12	1.6	4397/175K	3223	9.7
	175	173	53		152	228.6	M12	1.6	4297/175	3223	8.5
203	203	201	75.6	65	178	508	M12	1.6	4397/203	4500	16
	203	201	76	65.4	170.8	508	M12	1.6	4397/203K	4500	16.2
	203	201	85	65	170	250	M12	1.6	4397/203K1	4500	17
	203	201	65		178	254	M12	1.6	4297/205/HC	4584	10.2
205	205	203	76	65	178	508	M12	1.6	4397/205/HC	4585	16.2
	205	203	65		178	254	M20	1.6	4297/205/HC	4585	14.3
235	235	233	85	73	208	560	M20	2	4397/235	6028	23.7
		233	73		208	280	M20	2	4297/235		
265	265	263	95	81	229	609	M20	2.1	4397/265/HC	7753	33.9
		263			229	304.8	M20	2.4	4297/265		
320	320	318	112	95	280	762	M20	2.4	4397/320	11500	58.9
	320	318	122.7		280	470	M20	2.4	4397/320K	11500	62.1
	320	318	118.5		280	550	M20	2.4	4397/320K1		
	320	318			280	381	M20	2.4	4297/320	11500	51



轴径 Basic	Size	外形尺寸 Dimensic			_		_			代 <del>号</del> Code	轴向载 负荷	质量 Mass
d	D	$D_1$	Т	Tı	dı	R	М	Mı	<b>r</b> min			
mm					mm						kg	kg
330	330	328	95		280	381	M20		2.4	4297/330K	11500	51.4
377	377 377 377	375 375 375	129 129 112	112 112	330 330 330	914 930 457.2	M24 M24 M24		2.4 2.4 2.4	4397/377 4397/377K 4297/377	16044	94.7
380	380 380	378 378	129 112	112	330 330	914.4 457.2	M24 M24	M30 M30	2.4 2.4	4397/380 4297/380		
410	410 410	408 408	142 122	122	355 355	1060 508	M24 M24	M30 M30	3 3	4397/410 4297/410		
440	440 440	438 438	152 130	130	380 380	1016 508	M24 M24	M36 M36	3 3	4397/440 4297/440	23330	137
495	495 495	492 492	172 146	146	432 432	1066.8 558.8	M24 M24	M36 M36	3 3	4397/495 4297/495		
525	525 525	522 522	180 155	155	460 460	1270 635	M24 M24	M36 M36	3 3	4397/525 4297/525	36202	266
555	555 555	552 552	192 165	165	482 482	1270 635	M24 M24	M36 M36	3 3	4397/555 4297/555		
580	580	577	165		510	710	M24	M42	3	4297/580	41560	300.6
581	581.025	578.663	193.777	168.275	508	1422.4	M24	M42	3.2		38984	338
610	610 610	607 607	205 178	178	533	1524 762	M30 M30	M42 M42	3 3	4397/610 4297/610		
640	640 640	637 637	214.5 185	185	550 550	1520 762	M30 M30	M42 M42	3 3	4397/640/HC 4297/640	48560 49200	454 418
710	710 710	705 705	250 250	210 205	610 610	1600 1400	M30 M30	M42 M42	4 4	4397/710 4397/710K	62703	647
750	750	745	260	225	650	1600	M30	M42	4	4397/750/HA/A1	63900	747
800	800	795	270	245	700	1700	M30	M48	5	4937/800		
900	900	896	280	236	750	1800	M36	M48	6	4937/900/HC	94000	1150

## **WKB**°| 405

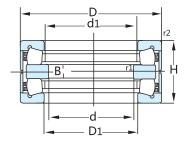




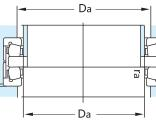
轧机压下推力圆锥滚子轴承 Mill Screwdown Thrust Tapered Roller Bearing d 100-900mm

Ĉ





基本尺了 Basic Siz								基本额定负荷 Basic load rating 动态dynamic 静态static
d	D	Н	dı	$D_1$	В	<b>r</b> 1min	<b>r</b> 2min	C C <sub>°</sub>
mm								kN
160	300	110	187	190	34	1	1.5	580 2900
170	240	84	182	184	20	0.6	2	330 1290
180	280	90	192	196	20	1	2	561 2400
220	300	96	231	236	22	0.6	2	440 1660
230	400	180	254	260	42	1	3	980 4800
240	320	96	251	256	22	0.6	2	418 1900
250	380	100	265	275	22	0.6	2	897 4550
260	360	92	276	285	20	1	2	605 2600
270	450	180	302	310(316)	45(44)	2	2	1650 6000
300	420	100	326	330	23	1.5	2.5	890 4500
320	440	108	348	355	26	1.1	3	990 4650
	470	130	340	350	30	1.1	3	1300 5700
350	490	130	382	390	30	1.1	3	1170 5100
	540	135	386	400	30	1.1	4	1720 9150
360	530	145	382	396	34	1.5	4	1170 7950
	560	200	385	396	48	1.5	4	2400 12500
380	530	130	398	410	30	1.1	3.5	1800 10000
	560	130	416	430	32	1.5	3	1800 10000
	650	215	449	450	65	2	4	3360 16600
400	650	200	439	450	50	1.5	5	2700 13800
420	620	170	458	465(470)	35	1.5	3	2420 12200
	620	185	458	465(470)	50	1.5	3	2420 12200
440	645	167	483	490(500)	50	3	4	1980 10800
450	645	155	483	490(500)	38	1.5	4	1980 10800
470	720	200	519	535	50	2	4	3410 17600
	720	310	519	535	40	2	4	3410 17600
480	710	218	564	575	57	2	4	2900 13000
530	710	218	564	575	57	2	3	2200 11000
550	760	230	589	610	50	2	5	2920 13200
600	880	290	674	680	70	5	6	4730 21200
670	900	230	709	725	50	2	5	3580 19000



型号 Designation(Desi	gn)		安装尺寸 Mounting	f g Dimensior	s		质量 Mass
			d.	Da	<b>r</b> a max	<b>Г</b> ь max	
829000	SKF	FAG	mm				kg
829232		515805	186	200	1	1.5	3.5
92734	350980C	528974	181	190	0.6	2	12.5
92736	353162	528294	191	205	1	2	22
92744	351019C	528876	230	245	0.6	2	20
829746			253	270	1	2.5	114
92748	351182C	529086	250	285	0.6	2	21.5
92750	353005	502010	264	285	0.6	2	43.5
92752	350981C	509352	274	290	1	2	28
92754	351164C	527907*	300	325	2	4	120
92760		524740	324	340	1	2	42
92764	353102C	528562	346	360	1	2.5	48.5
350982C	350982C	509654	338	360	1	2.5	80
92770	351100C	530739	380	400	1	2.5	73.5
353006	353006	522008	384	405	1	3	115
92772			379	405	1.5	3	110
829272		524194	382	405	1.5	3	180
92776		513828	395	415	1	2.5	95
829776	351175C	513125	413	435	1.5	2.5	110
829976	BFDB353204	545936	446	470	2	3	275
829780		540162	436	470	1.5	4	235
829784	351121C	509392*	455	485	1.5	3	185
92784	BFDB353200/HA3	545991*	455	485	1.5	3	200
829788	353152	534038*	480	510	2.5	3	190
829990	3509616D	513401*	480	510	1.5	3	170
353151	353151		515	550	2	3	285
829794	BFDB353238/HA3	549701	515	550	2	3	285
829796		547584	560	590	2	3	280
351475C	351475C	511746	560	590	2	2.5	245
350976C	350976C	515196	585	620	2	4	310
BFDB350824B/	HA1 BFDB350824B/HA1			670	1.5	4	550
927/670	351761A		705	730	2	4	425

双向推力圆锥滚子轴承 Bi-directional Thrust Tapered Roller Bearing d 160-670mm







**WKB°**| 407